



Client	Quantity	
Sherit .	quantity	
Project	Position	

ROC 900

Model: R90/40INDW/A Cod: MP01174124002

Technical data

Modularity:	Su vano aperto
Dimension (mm):	400x900x870
Total eletric power (kW):	5
Electric power (V):	380-415
Ampere (A):	8
Phases:	3N
Cable section (mmq):	5G1,5
Frequency (Hz):	50-60
Net volume (m3):	0,313
Packing dimensions (mm):	480x1026x1075
Gross weight (kg):	48
Gross volume (m3):	0,529

Features

Working top:	Realizzato in acciaio inox AISI 304 spessore 20/10 mm
Knobs:	Realizzate in alluminio con protezione all'acqua IPX5
Flue:	Amovibile realizzato in ghisa

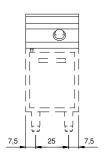
In order to constantly offer the best possible products we reserve the right to make changes on technical specifications without incurring any obligation for equipment previously or subsequently sold.

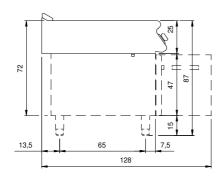


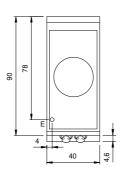
Piano induzione wok, su vano aperto

Piano cottura elettrico ad induzione wok su vano aperto. Fianchi, fondo e schienale in acciaio inox. Piano di cottura in vetroceramica wok sigillato ermeticamente al piano. Il riscaldamento avviene attivato mediante sistema di riconoscimento delle pentole che vengono appoggiate al piano che è dotato di una zona di cottura da 5 kW. Lampada spia per indicare l'attivazione del riscaldamento e il corretto funzionamento dell'apparecchiatura. Predisposizione per l'unione di testa. Manopole di comando a labirinto che impediscono penetrazione di acqua all'interno durante le operazioni di pulizia. Base realizzata completamente in acciaio inox. Piedini regolabili in altezza in acciaio inox. Grado di protezione IPX5. Alimentazione elettrica VAC 400 3N 50÷60 Hz - 5 kW.

Technical draw







E: Electric power

In order to constantly offer the best possible products we reserve the right to make changes on technical specifications without incurring any obligation for equipment previously or subsequently sold.